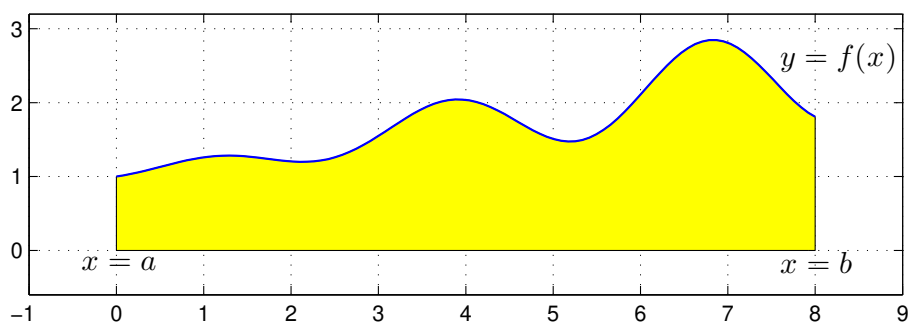


Integraler

Ibland kan man inte bestämma integraler exakt utan man får nöja sig med att beräkna approximationer. T.ex. $\int_0^1 e^{x^2} dx$ kan inte beräknas exakt, eftersom det inte finns någon användbar primitiv funktion. Det kan också vara så att integranden bara är känd i vissa punkter, t.ex. vi har en serie med mätdata.

Den geometriska tolkningen av integralen $\int_a^b f(x) dx$ är arean av ytan mellan grafen av integranden $y = f(x)$ och x -axeln, dvs. $y = 0$, mellan $x = a$ och $x = b$.



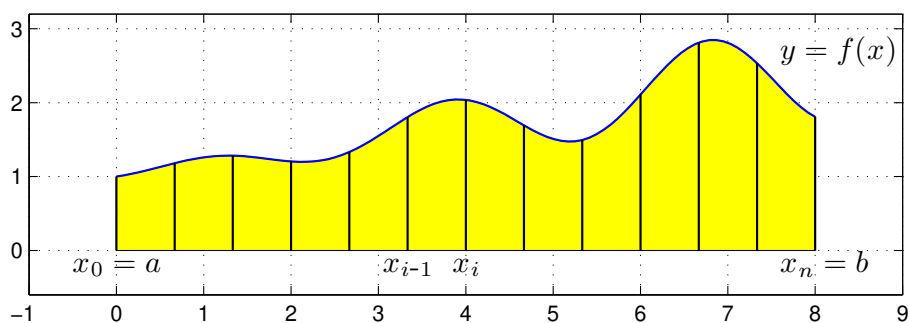
Vi gör en likformig indelning av intervallet $a \leq x \leq b$

$$a = x_0 < x_1 < x_2 < \cdots < x_{n-1} < x_n = b$$

så att vi får n lika långa delintervall $x_{i-1} \leq x \leq x_i$ med bredden $h = \frac{b-a}{n}$.

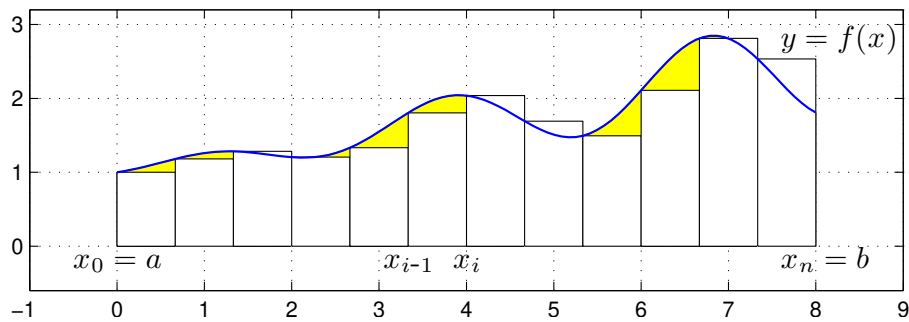
Sedan delar vi upp integralen i en summa av delintegraler över varje delintervall

$$\int_a^b f(x) dx = \sum_{i=1}^n \int_{x_{i-1}}^{x_i} f(x) dx$$



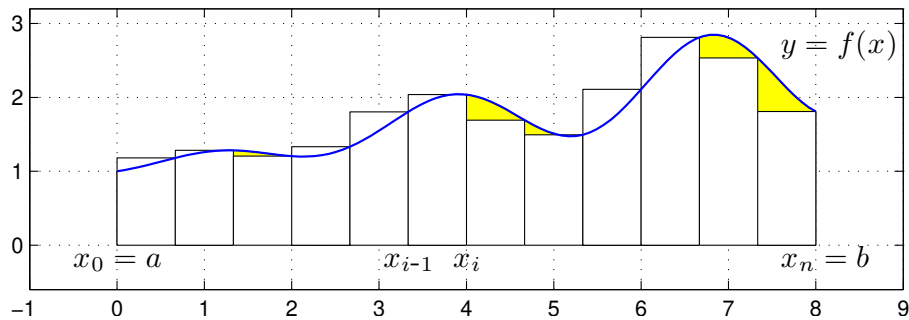
Om vi approximerar $f(x)$ med $f(x_{i-1})$ i intervallen $x_{i-1} \leq x \leq x_i$ får vi **vänster rektangelregel**

$$\int_a^b f(x) dx \approx \sum_{i=1}^n h f(x_{i-1})$$



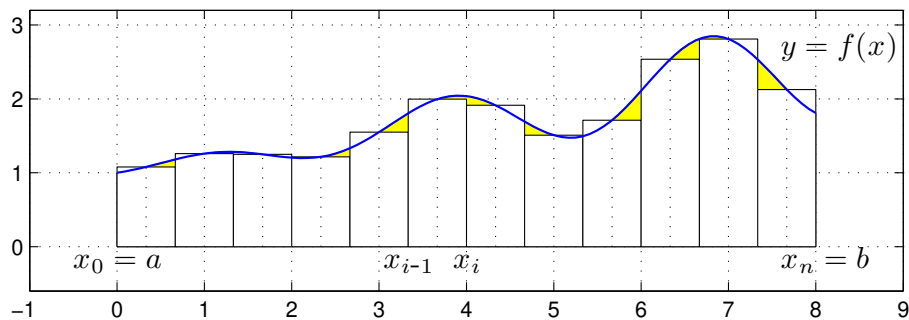
Om vi approximerar $f(x)$ med $f(x_i)$ i intervallen $x_{i-1} \leq x \leq x_i$ får vi **höger rektangelregel**

$$\int_a^b f(x) dx \approx \sum_{i=1}^n h f(x_i)$$



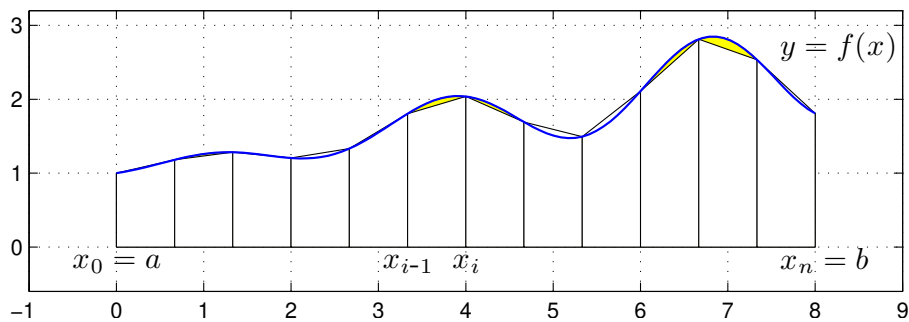
Om vi approximerar $f(x)$ med $f(m_i)$ i intervallen $x_{i-1} \leq x \leq x_i$, där m_i är mittpunkterna i intervallen, får vi **mittpunktsmetoden**

$$\int_a^b f(x) dx \approx M_n = \sum_{i=1}^n h f\left(\frac{x_{i-1} + x_i}{2}\right)$$



Vi kan också approximera integralen med medelvärdet av vänster och höger rektangelregel och får då **trapetsmetoden**

$$\int_a^b f(x) dx \approx T_n = \sum_{i=1}^n \frac{h}{2} (f(x_{i-1}) + f(x_i))$$



Antag att vi vill beräkna $\int_0^1 x \cos(x) dx$ med vänster rektangelregel med $n = 100$. Vi skulle kunna göra så här

```
>> n=100;
>> a=0; b=1; f=@(x)x.*cos(x);
>> h=(b-a)/n
>> q=0;
>> for i=0:n-1
        x=a+i*h;
        q=q+h*f(x);
    end
>> q
```

Att använda en `for`-sats är oftast inte effektivt i MATLAB. Vi genererar hellre en vektor av alla funktionsvärdena $f(x_i)$ och sedan summerar dessa enligt

```
>> n=100;
>> a=0; b=1; f=@(x)x.*cos(x);
>> x=linspace(a,b,n+1);
>> h=(b-a)/n;
>> q=sum(h*f(x(1:n)))
```

Detta sätt att organisera en beräkning kallas att vektorisera den, dvs. man genererar först en eller flera vektorer och utför sedan den önskade beräkningen på dem. De komponentvisa operationerna `.*`, `./`, `.^` är exempel på vektoriserade operationer. Vi använde funktionen `sum` som snabbt summerar en vektor.

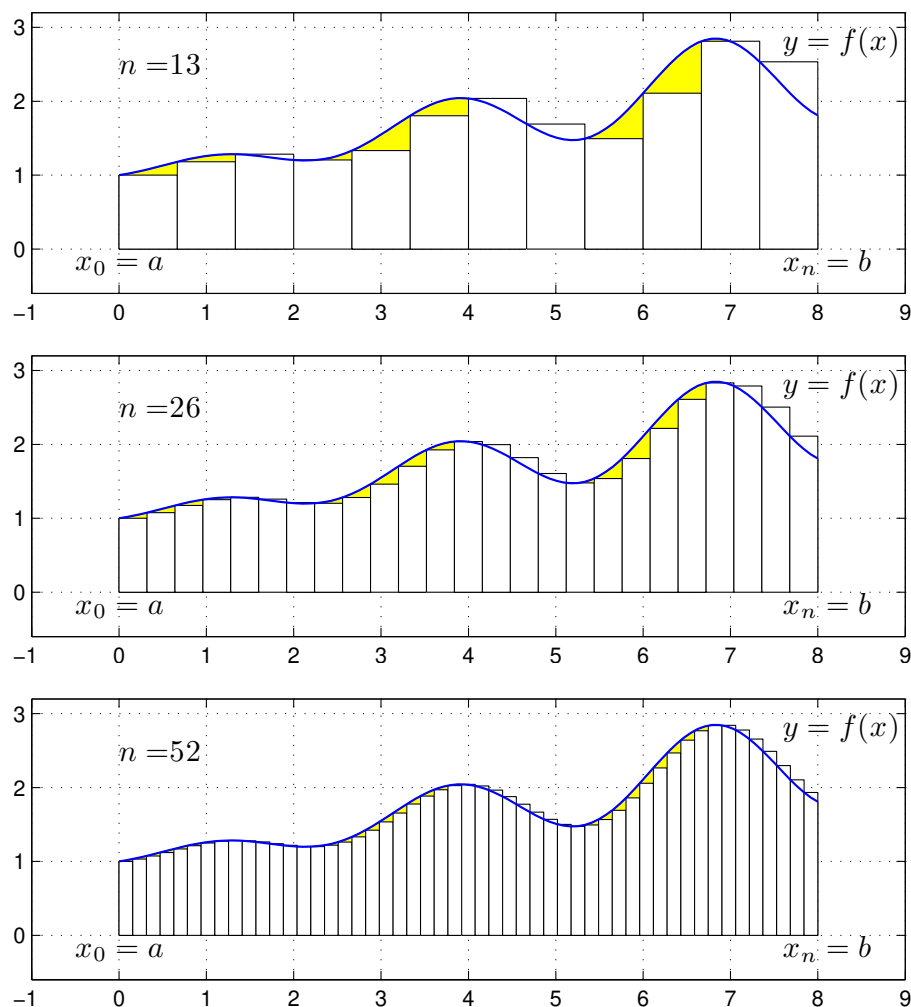
Uppgift 1. Beräkna en approximation av integralen $\int_0^1 x \cos(x) dx$ med vänster och höger rektangelregel samt mittpunkts- och trapetsreglerna. Använd `sum`.

Uppgift 2. Skriv en funktion med namnet `min_integral`. Funktionen ska anropas med fyra argument och beräkna en integral approximativt med en av de fyra metoderna som beskrivs ovan. Utgå från programskalet `min_integral` som finns på kurshemsidan. In- och ut-parametrarna och hur funktionen ska fungera förklaras i programskalet.

Uppgift 3. Testa din funktion `min_integral` på följande integraler. Variera $h = (b - a)/n$.

(a). $\int_0^1 \sin(x^2) dx$ (b). $\int_{-1}^1 \frac{1}{1+5x^2} dx$ (c). $\int_0^1 \tan(\sqrt{x}) dx$

För metoderna ovan gäller att samtliga är konvergenta, dvs. låter vi antal delintervall n gå mot oändligheten så går approximationerna mot integralens värde. Vi ser på några bilder för vänster rektangelregel där n blir allt större



Vi ser att vi allt bättre täcker upp ytan under grafen med allt fler och smalare staplar.

Nu räcker det i praktiken inte med konvergens. Vi måste få en bra approximation på en kort tid, dvs. inte behöva ta n alltför stort.

För vänster och höger rektangelregel gäller att om vi fördubblar antal delintervall så halveras felet i approximationen av integralen. För mittpunkts- och trapetsmetoderna gäller vid samma fördubbling att felet delas med fyra, dvs. mycket bättre utdelning.

Uppgift 4. Vi ser på integralen $\int_0^1 x \cos(x) dx$ igen. Beräkna integralen exakt (för hand). Jämför exakt värde med de approximationer vi får med metoderna ovan för olika antal delintervall n . Hur stort blir felet? Tag först $n = 50$ och sedan $n = 100$, beräkna felen i approximationerna och se efter hur felen förändras. Använd `min_integral` som du skrev i uppgift 2 för att utföra beräkningarna.

Fyll t.ex. i följande tabell:

n	$e_v = q_v - I $	$e_m = q_m - I $
50		
100		
Förbättring		

där I är det exakta värdet på integralen, q_v och q_m är vänster- respektive mittpunkts regeln. Bestäm kvoten av felen för att beräkna förbättringen på sista raden i tabellen.

Färdiga program i MATLAB

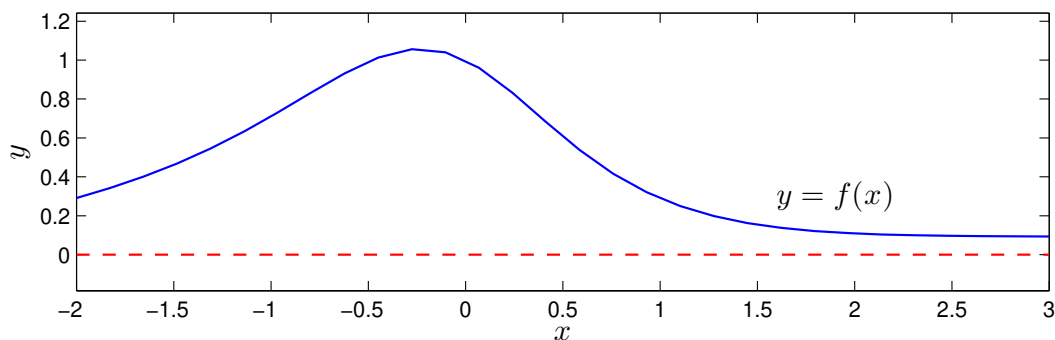
Det finns kommandon i MATLAB för att integrera, både effektivt och noggrant. Ett heter `integral`. Kommandot anropas med tre argument, integranden och integrationsgränserna. Om vi skulle använda `integral` för att beräkna integralen i uppgift 1 skulle det kunna se ut så här

```
>> a=0; b=1; f=@(x)x.*cos(x);  
>> q=integral(f,a,b)
```

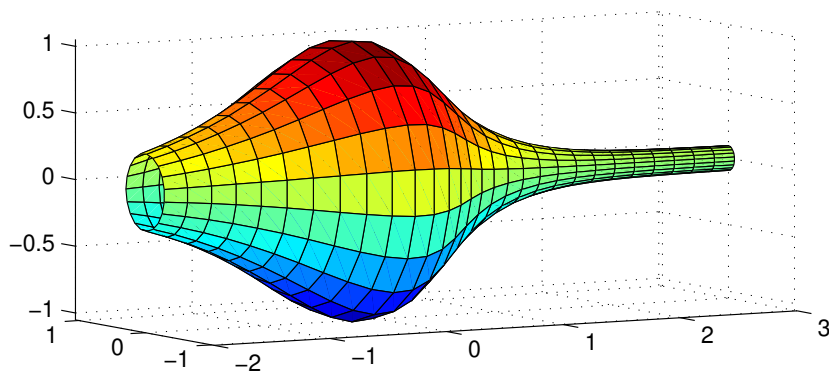
Som ytterligare ett exempel ser vi på en rotations kropp. Betrakta grafen av funktionen

$$f(x) = \frac{1 - 0.5 \sin(x)}{1 + x^2}$$

över intervallet $-2 \leq x \leq 3$.



Låter vi grafen rotera runt x -axeln får vi en rotationsyta och vi skall beräkna den inneslutna volymen samt rotationsytans area.



Volymen som begränsas av rotationsytan ges av $V = \int_a^b A(x) dx$, där $A(x)$ är tvärsnittsarean¹. Vi har

$$A(x) = \pi (f(x))^2$$

Arean av rotationsytan ges av²

$$S = 2\pi \int_a^b |f(x)| \sqrt{1 + (f'(x))^2} dx$$

För vårt exempel nöjer vi oss med en numerisk beräkning av volym V och ytarea S enligt

¹Detta uttryck härleds i Stewart kapitel 6.2. Stewart avser alltså läroboken i Matematik ni använde i höstas.

²Se Stewart kapitel 8.2.

```
>> f=@(x)(1-0.5*sin(x))./(1+x.^2);
>> Df=@(x)-0.5*cos(x)./(1+x.^2)-(1-0.5*sin(x))*2.*x./(1+x.^2).^2;
>> a=-2; b=3;
>> V=pi*integral(@(x)f(x).^2,a,b)
V =
    5.1095

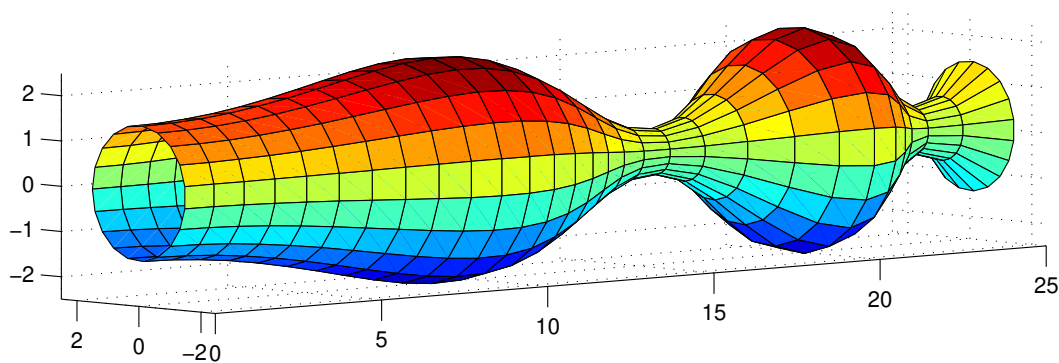
>> S=2*pi*integral(@(x)abs(f(x)).*sqrt(1+Df(x).^2),a,b)
S =
    16.3260
```

Uppgift 5. Beräkna volymen och arean av rotationsytan som bildas då grafen till

$$f(x) = 1.5 + \sin(0.02x^2), \quad 0 \leq x \leq 25$$

roterar runt x -axeln.

Så här ser ytan ut



Om du vill se koden som genererar ytan kan du titta på funktionen `rotationsyta` som ligger på kurshemsidan (förståelsen av hur ytan konstrueras får kanske vänta till kursen i flervariabelanalys).